


# ISC-Homepage (Gliederung)

Die Homepage-App ist eine Anwendung (App) des [Internet Service Center](#), kurz ISC, zur Verwaltung des Internetauftritts. Diese App wird durch den Arbeitskreis-IT angeboten, betreut und entwickelt.

## Inhalt

- Rechte
  - Internet-Webmaster
- Übersicht
  - Quota Information
  - Subdomain Information
  - TYPO3
  - Webvisitenkarte
  - Umleitung
- TYPO3
  - Benutzer
  - Cache
  - Layout
- Webvisitenkarte
  - Angebote
- MySQL
- Feedback & Hilfe

Homepage	
	
Kategorie	Internet
Rechte	Internet-Webmaster
Webseiten-Einbindung	UNMÖGLICH

## Rechte

Die Vergabe der Rechte erfolgt durch den Gliederungsadmin.

### Internet-Webmaster

Der Webmaster bekommt hier die Rechte die TYPO3 Benutzer zu berechtigen und den Internetauftritt zu administrieren.

## Übersicht

Auf der Übersicht bekommt ihr eine Menge aktueller Informationen über euren Webauftritt geliefert. Dies sind:

<a href="#">Home</a> • <a href="#">Homepage (Gliederung)</a> • <a href="#">Übersicht</a>		
<div>Quota Informationen</div> <div>Von verfügbaren <b>1,00 GB</b> sind <b>254,98 MB</b> durch Bilder, Texte und andere Dateien belegt.</div> <div><div>24.9% / 254.98 MB</div></div>	<div>Subdomain Informationen</div> <div>Eure Gliederungshomepage ist über <a href="https://[redacted].dlrg.de">https://[redacted].dlrg.de</a> erreichbar.</div>	
<div><div>TYPO3</div><div>aktiv</div></div> <div>Hier können die TYPO3-Webseite und die Berechtigungen dafür verwaltet werden.</div> <div>Einstellungen zu TYPO3</div>	<div><div>Webvisitenkarte</div><div>nicht aktiv</div></div> <div>Hier kann die Webvisitenkarte aktiviert oder deaktiviert werden.</div> <div>Aktivierung/Deaktivierung dauert mehrere Stunden. Nicht für kurzzeitiges Umschalten geeignet.</div> <div>Aktivieren</div>	<div><div>Umleitung</div><div>nicht aktiv</div></div> <div>Alternativ zur Webvisitenkarte kann eine Umleitung auf eine andere DLRG-Seite eingerichtet werden. So kann zum Beispiel eine Jugenddomain auf die Unterseite der Stammverbandsgliederung umgeleitet werden.</div> <div>Die Umleitung ist nicht eingerichtet.</div> <div>Einstellungen</div>

### Quota Information

Hier wird der belegte Speicher durch Bilder, Texte und anderen Dateien angezeigt und wieviel Platz noch übrig ist. Siehe auch [Speicherplatz der Gliederungen](#)

### Subdomain Information

Hier werden die Subdomains angezeigt, unter der die Gliederung erreichbar ist. Das können mehrere sein, wenn es zu einer Subdomain noch zusätzliche Aliasse gibt.

## TYPO3

Hier sieht man, ob die TYPO 3 Homepage aktiv ist und kann direkt zu den Einstellungen wechseln.

## Webvisitenkarte

Hier wird die [Webvisitenkarte](#) aktiviert oder deaktiviert. Die Umstellung dauert mehrere Stunden. Die Webvisitenkarte kann aktiv sein, auch wenn das TYPO3 aktiv ist. Hier hat man die Möglichkeit, für einen Umbau der Homepage die Webvisitenkarte als Übergang zu nutzen, so dass die Anwender nicht eine unvollständige Homepage angezeigt bekommen.

## Umleitung

Möchte man keine eigene Homepage in der Gliederung betreiben, kann man hier eine Umleitung auf eine andere Gliederungsseite erstellen. Das muss eine URL einer DLRG-Gliederung oder DLRG-Jugend Gliederung sein. Beispiel ist hier die Umleitung einer Jugendgliederung auf eine Seite in der Stammgliederung

Bitte beachtet, dass das Umschalten zwischen [TYPO3](#) und [Webvisitenkarte](#) bis zu 24 Stunden dauern kann ([TYPO3-Seite online stellen](#)).

## TYPO3

Hier werden alle Informationen zum TYPO3 Zugang der Gliederung aufgelistet.

### Benutzer

Hier können User mit [DLRG-Account](#) für den Zugriff auf TYPO3 hinzugefügt oder entfernt werden. **Weitere Hinweise dazu finden sich auf der Seite [TYPO3-Benutzer](#).**

Alte Systemaccounts können NICHT mehr berechtigt werden. Bitte auch die Hinweise zur Rechtevergabe auf Seitenebene beachten.

### Cache

Hier kann der Webseitencache manuell gelöscht werden, damit aktuelle Informationen wie neue [News](#) oder [Seminare](#) sofort angezeigt werden.

Bei Anzeigeproblemen auf der Homepage führt das Löschen des TYPO3 Seitencaches zu 90% Wahrscheinlichkeit zur Lösung des Problems. Alternativ kann dieser auch direkt im TYPO3, auch auf Ebene einzelner Seiten gelöscht werden.

### Layout

Auf der Layoutseite bekommt man die aktuellen Layouts angeboten. Hier kann man sehen, welches Layout gerade aktiv ist. Gibt es ein neues Layout, dann kann man es hier generieren. Ebenso können alte, nicht mehr benutzte Layouts hier gelöscht werden, um die Server von nicht benötigten Elementen zu entlasten.

## Umleitung

Im Bereich Umleitung kann man eine dauerhafte (HTTP 301) oder temporäre (HTTP 307) Umleitung einer Gliederungsseite auf eine andere Gliederungsseite eingerichtet werden.

[+ DLRG-Account berechtigen](#)

### Benutzer

DLRG-Accounts mit Berechtigung für TYPO3

Suchen

Benutzername	Name	E-Mail	letzter Login	
...	...	...	19.03.2022 10:50	

Seiten:

- Ortsverband ...

### Cache

#### Seiten mit Plugins

Damit der Cache von TYPO3-Seiten bei Veränderungen an Terminen, News oder ähnlichem automatisch gelöscht wird, halten wir Informationen vor, auf welchen TYPO3-Seiten diese eingebunden sind.

Diese Informationen sind zuletzt am 18.03.2022 um 14:17 aktualisiert worden.

[Information aktualisieren](#)

DLRG

Informieren | Mitmachen | Für Mitglieder | Spenden

Suche

aktiv spenden

Als Bundesfreiwilliger in ganz Deutschland  
**Jeder kann helfen, auch du!**  
Bundesfreiwilligendienst

Lehrgänge, Aktionen und ...

## DLRG Version 2019

aktiv

Seitenanfang: Ortsverband ...  
e.V. ...

Es sind Umleitungen auf [dlrg.de](http://dlrg.de) und [dlrg-jugend.de](http://dlrg-jugend.de) Adressen möglich.

Die verbesserte **Webvisitenkarte** kann ein paar Individuelle Informationen anzeigen.

## Angebote

Hier kann eingestellt werden, was innerhalb der Gliederung alles angeboten wird. diese Informationen zeigt die Webvisitenkarte dann auch an.

# LogViewer

Hier kann man sich Logging Informationen zur Domain ansehen.

# MySQL

Dieser Menüpunkt ist nur sichtbar, falls die Gliederung bereits über eine MySQL Datenbank verfügt. Hier besteht nur die Möglichkeit die Datenbank zur Löschung freizugeben.

## Feedback & Hilfe

Das Feedback kann über [Hilfe & Support](#) ebenfalls mitgeteilt werden, ebenso Ideen und Anregungen. Dies zu dem beste Ort für Probleme und Hilfesuche.

## Umleitung konfigurieren

Durch das Aktivieren der Umleitung wird **jede Anfrage** an die Domains der Gliederung umgeleitet und der komplette Webaufruf ist **nicht mehr erreichbar**. Diese ist z.B. dafür gedacht, wenn die Seiten der Jugend in den Internetauftritt des Stammverbands integriert wurden oder eine eigenständige Gliederung aufgelöst wurde und nun als Stützpunkt einer anderen Gliederung fungiert.

Umleitungsziel

https:// gliederung .dlrg.de/ ↕ foo/

Umleitungstyp

Permanente Weiterleitung (301)  
**Permanente Weiterleitung (301)**  
Temporäre Weiterleitung (307)

Status













Hilfe im [Wiki](#), im [DLRG Rocket.Chat](#) oder per [Mail](#).

## Übersicht

**Kontaktinformationen**  
 Diese Informationen werden auf der Kontakt Seite der WVK angezeigt

**Text in der Kopfzeile der "Über uns" Seite**  
 Diese Informationen werden auf der "Über uns" Seite der WVK angezeigt

**Text der "Über uns" Seite**  
 Diese Informationen werden auf der "Über uns" Seite der WVK angezeigt

Format
 **B**
U
*I*
~~ABC~~













Angebote

Wasserrettungsdienst und KatS +

Ausbildung und Sport +

Weitere Angebote -

Landrettung +

Breitensportangebote

regelmäßig

Jugendarbeit

regelmäßig

Kindergartenprojekt

nein

Realistische Unfall- und Notfall-Darstellung (RUND)

nein